

お得意様各位

令和6年1月5日
株式会社 タテムラ
システムサービス課
福生市牛浜104

System-V
法人税申告書・消費税申告書・電子申告・個人決算書等プログラムのネット更新について

拝啓 時下ますますご清栄のこととお慶び申し上げます。平素は格別のお取引を賜り誠にありがとうございます。

法人税申告書、消費税申告書(個人改正対応)、電子申告(法人税/消費税)、個人決算書等プログラムが完成しましたのでお知らせします。

ネット更新は、令和6年1月9日(火) 10:00より可能です

また、電子申告システムをお持ちのお客様は、電子申告環境設定の更新作業も行ってください。e-Taxソフトも令和6年1月4日に更新となっておりますので必ず一度開いて更新を行ってください。

※所得税確定申告書(個人決算書含む)、財産債務調書、贈与税申告書の電子申告は、次回弊社プログラムの更新(1月下旬~2月上旬予定)後よりご利用いただけます。次の更新までもうしばらくお待ちいただきますようお願い申し上げます。

詳しくは、同封の資料を参照の上、更新作業を行っていただきますようお願い申し上げます。今後とも倍旧のお引き立てのほど、宜しくお願い申し上げます。

敬具

送付資料目次

※改正保守のご加入(未納含む)及びご注文にもとづき、以下の内容を同封しております。

送付プログラム

プログラムの送付はございません。ネット更新をお願いいたします。

取扱説明書

・ <https://www.ss.tatemura.com/> より確認できます。

案内資料

- ・ System-V ネット更新作業手順及びバージョンNO. 一覧表 1 ~ 2
- ・ 電子申告 環境設定インストール方法 3 ~ 5
- ・ 消費税申告書 更新内容 6 ~ 7
- ・ 法人税申告書 更新内容 8
- ・ 電子申告システム《法人税/消費税》更新内容 8
- ・ 個人決算書 更新内容 9 ~ 10

送付内容のお問い合わせ先

送付内容に関するお問い合わせにつきましては、サービス課までご連絡くださいますようお願いいたします。尚、保守にご加入のお客様はフリーダイヤルをご利用ください。

TEL 042-553-5311 (AM10:00~12:00 PM1:00~3:30)
FAX 042-553-9901

以上

プログラム等のネット更新をご希望のお客様には、弊社システムに更新があった場合マルチウィンドウ端末起動時に以下のメッセージを表示するようになっております。

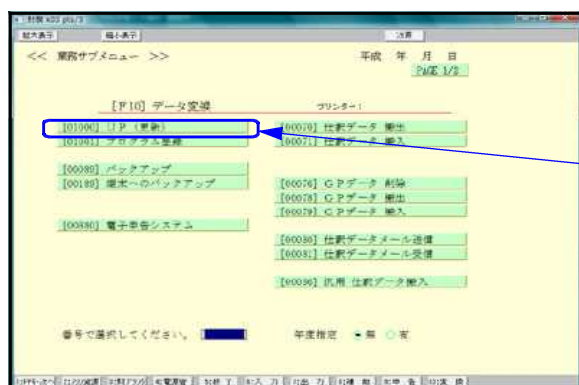
プログラム更新 ○○個のファイルが新しくなっています
1000番の4で更新できます

*** 以上を読んだら Enter を押してください ***

また、同時に更新内容につきましては、あらかじめご登録いただいているメールアドレスに更新のお知らせを送信します。

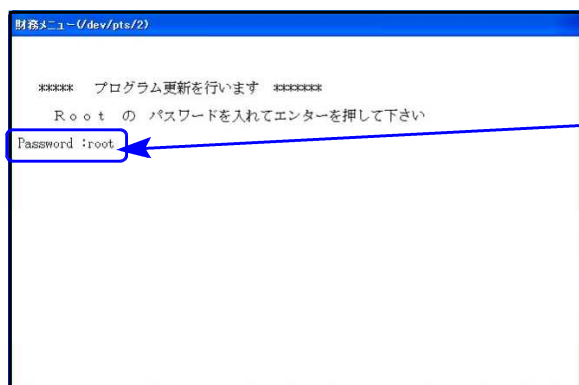
上記メッセージを表示した場合、System-Vの更新(サーバー側)及び電子の環境更新(各端末側)がございしますので、以下の作業手順に従って更新作業を行ってください。

サーバーの更新方法



① 初期メニューより **[F10]** データ変換を選択します。**[1000]** UP (更新) を呼び出します。

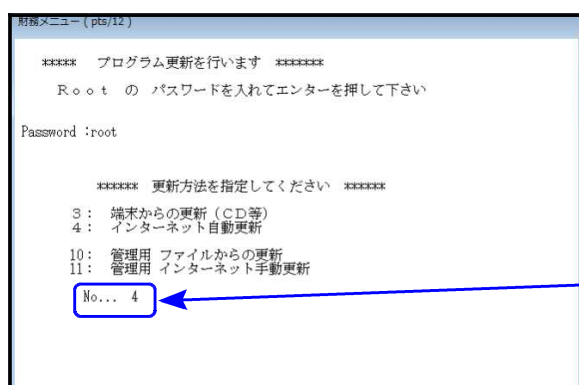
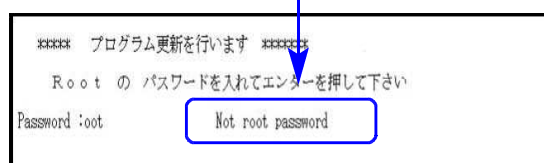
1000 **Enter** を押します。



② 左図の画面を表示します。

Enter を押します。
(rootは入力しません)

r o o t は消さないようにしてください。
※パスワードを消した場合エラーを表示します。



③ 左図の画面を表示します。

『4』 インターネット自動更新を選択します。

4 **Enter** と押します。

```

財務:V32 pte/19

***** プログラム更新を行います *****

Root の パスワードを入れてエンターを押して下さい

Password :root

***** 更新元を指定してください *****

1: ホストサーバの フロッピー
2: ホストサーバの CD
3: 端末の FD/CD
4: インターネット更新
5: ファイルからの更新

No... インターネット更新できるか調べています
Check host=www.tatemura.co.jp/loginck.html Next
Check host=tam1.net/loginck.html Next
Check host=www.tatemura.net/loginck.html 4
Find listURL http://www.tatemura.com/cgi/lylist.cgi
Check host=www.tatemura.com/cgi/lylist.cgi Find Data
FileCheck from http://www.tatemura.com/cgi/prdown/tub80/download.cgi 4

```

④ 左図の画面を表示します。

『インターネットで更新できるか調べています』のメッセージを表示します。
チェック終了後にインストールが始まりますので終了までそのままお待ちください。

転送作業は全システムを見比べ、差分をインストールしております。
インターネットの環境にもよりますが、『10～20分』かかります。

```

財務:V32 pte/19
Date: Wed, 10 Feb 2010 02:23:40 GMT
Server: Apache
Check: cc0c8d1bc509049385dea0aa9cd3d20
Content-Length: 494713
Connection: close
Content-Type: application/octet-stream bin

8
構築情報ファイル をインストールします[y/n/a/l]? ...A
HTTP/1.1 200 OK
Date: Wed, 10 Feb 2010 02:23:42 GMT
Server: Apache
Check: 004737b4004f727c6ed67d62b8c4b63e
Content-Length: 12133
Connection: close
Content-Type: application/octet-stream bin

3
G Pの初期値 をインストールします[y/n/a/l]? ...A
0

**** OO ファイルを更新しました ****
F5 を押してください

```

⑤ 転送作業が終了すると、更新したファイル数を表示します。

⑥ **F5** を押して更新画面を終了します。

⑦ サーバーを再起動してください。

転送後のバージョン確認

下記のプログラムは **F9**（申告・個人・分析）の1頁目・2頁目、**F10**（データ変換）の1頁目に表示します。

PG番号	プログラム名	HD-VER	備 考
97	G P 年度更新	V-6.18	今回更新の各プログラムに対応しました。
110	法人税申告書	V-6.42	別表十一（一の二） (7)の計算について改正対応を行いました。
120	消費税申告書	V-7.41	個人用様式の改正に対応しました。
880	電子申告	V-6.26	令和6年1月4日のe-Taxの更新に対応しました。 ※法人税申告書・消費税申告書※
320	個人決算書	V-6.40	青色一般、収支一般「営業等」「雑(業務)」の 令和5年分以降用様式に対応しました。 ※電子申告は次回の更新までお待ちください。

※電子申告をご利用のコンピュータにおきましては、電子申告環境設定
インストールも行ってください。(P.3～5)

《 Windows 11/10 (Microsoft Edge) 》

電子申告 環境設定インストール方法

※電子申告をご利用のコンピュータでのみ作業を行ってください※

24. 01

- ・インストールを行う際は、全てのプログラムを終了してください。(マルチウィンドウ端末も閉じます。) 終了せずインストールを行うとプログラムが正常に動作しません。
- ・下記に沿って各端末機でインストール作業を行ってください。



<https://tatemura.co.jp/>

1. タテムラホームページを開き「サービス・サポート」をクリックします。



2. 「ダウンロード」をクリックします。



3. 左図の画面が開きます。
「ダウンロードはこちらから」をクリックします。



4. 電子申告の環境設定をインストールします。

左図ダウンロードページの
国税・地方税電子申告システム環境設定の
『インストール』をクリックします。



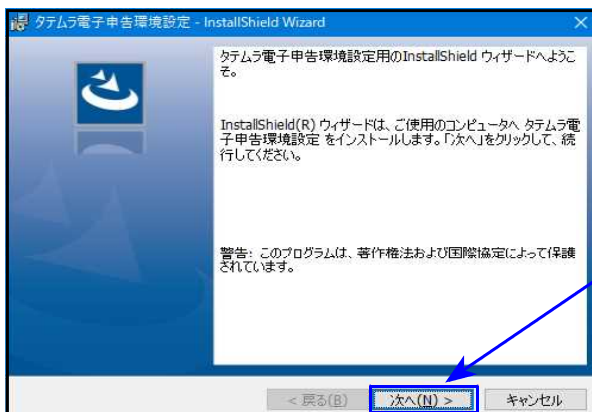
5. [インストール]をクリック後、
ダウンロードフォルダに保存が完了すると
左図を表示します。

[ファイルを開く]をクリックします。



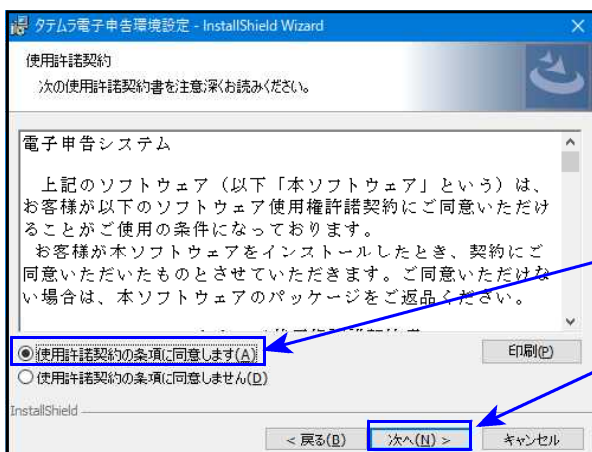
6. 左図の画面を表示します。

7. の画面を表示するまでしばらくお待ちください。



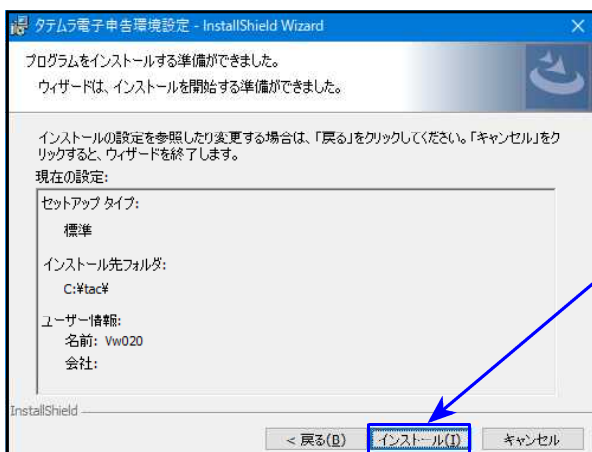
7. 左図の画面を表示します。

「次へ」をクリックします。



8. 左図の画面を表示します。

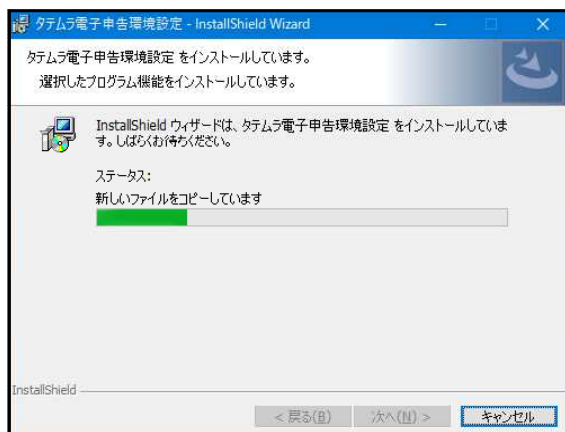
使用許諾契約書をお読みいただき、「同意します」に●を付け替えた後、「次へ」をクリックします



9. 左図の画面を表示します。

「インストール」をクリックします。

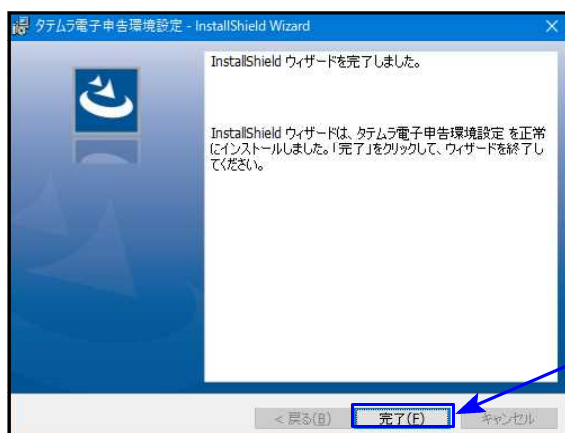
※ご利用の環境によっては、**インストール** クリック後、次の画面に変わるまで数分間無反応状態に見えることがあります。再クリックはせずにそのままお待ちください。



10. 更新作業が始まります。

11. の画面を表示するまでそのままお待ちください。

※下図の画面が出た場合は、[OK]をクリックして先に進み、完了したらパソコンの再起動を行ってください。



11. 「セットアップの完了」と表示したら、「完了」をクリックします。

以上で更新作業は終了です。

※e-Taxソフトの更新も行ってください。

e-Taxソフトの更新が必要です

e-Taxのバージョンアップが令和6年1月4日にありました。弊社電子申告ソフトの更新と一緒にe-Taxソフトの更新作業も行ってください。以下の方法でバージョンアップしてください。

1. デスクトップ上のe-Taxソフトのアイコンをダブルクリック。



2. インターネット接続をOK→国税庁からのお知らせをOK、にして進みます。



3. 上記の画面が表示されましたら、「バージョンアップ」をクリックし、画面に従ってバージョンアップ作業をお願いいたします。

● 個人事業者用計算表の変更に対応しました。

会計データ読み込み(仕入免マーク区分「i・e」の集計)、及び各付表への転記等も更新しました。

※[81][82]課税取引金額計算書(旧様式)の会計データ読み込みでは、経過措置(8割控除)課税仕入データは読み込みません。

【 91: 課税取引金額計算表 (事業所得用) 】

【 92: 課税取引金額計算表 (不動産所得用) 】

課税取引金額計算表								表イ-1
(令和 年分)		(事業所得用)						
科目	決算額	Aのうち課税取引にならないもの(※1)	課税取引金額(A-B)	うち軽減税率6.24%適用分	E	うち標準税率7.8%適用分	G	
	A	B	C	D		F		
売上(収入)金額(雑収入を含む) ①								
科目	決算額	Aのうち課税取引にならないもの(※1)	課税取引金額(A-B)	うち軽減税率6.24%適用分	経過措置(8割控除)の適用を受ける課税仕入高	うち標準税率7.8%適用分	経過措置(8割控除)の適用を受ける課税仕入高	
	A	B	C	D	E	F	G	
売上商品棚卸高 ②								
仕入金額 ③								
小計 ④								
期末商品棚卸高 ⑤								
差引原価 ⑥								

「経過措置(8割控除)の適用を受ける課税仕入高」欄が追加となりました。

課税取引金額計算表								表イ-3
(令和 年分)		(不動産所得用)						
科目	決算額	Aのうち課税取引にならないもの(※1)	課税取引金額(A-B)	うち軽減税率6.24%適用分	E	うち標準税率7.8%適用分	G	
	A	B	C	D		F		
収入賃賃料 ①								
礼金・権利金 ②								
金 ③								
額 計 ④								
科目	決算額	Aのうち課税取引にならないもの(※1)	課税取引金額(A-B)	うち軽減税率6.24%適用分	経過措置(8割控除)の適用を受ける課税仕入高	うち標準税率7.8%適用分	経過措置(8割控除)の適用を受ける課税仕入高	
	A	B	C	D	E	F	G	
租税公課 ⑤								
損害保険料 ⑥								

【 93: 課税売上高計算表 】

付表6への転記が追加となりました。

(6) 課税資産の譲渡等の対価の額の計算		
円×100/108	⑪	(1円未満の端数切捨て) (一般用)付表1-3の①-1A欄へ (簡易課税用)付表4-3の①-1A欄へ (特別用)付表6の②A欄へ
税抜経理方式によっている場合、⑩軽減税率6.24%適用分欄の金額に課税売上げに係る仮受消費税等の金額を加算して計算します。		
円×100/110	⑫	(1円未満の端数切捨て) (一般用)付表1-3の①-1B欄へ (簡易課税用)付表4-3の①-1B欄へ (特別用)付表6の②B欄へ
税抜経理方式によっている場合、⑩標準税率7.8%適用分欄の金額に課税売上げに係る仮受消費税等の金額を加算して計算します。		

「経過措置（８割控除）の適用を受ける課税仕入高」欄、「課税仕入に係る消費税額の計算」の経過措置欄が追加となりました。

表ハ

[21] 欄のみなし仕入率

該当の率以外を打消すようにしました。(画面・印刷)

<p>□ 特例計算を適用する場合 (イ) 1種類の事業で75%以上</p>	<p>控除対象仕入税額の計算式区分</p> <p> $(\textcircled{1} \times \textcircled{2} \times \textcircled{3} \times \textcircled{4} \times \textcircled{5} \times \textcircled{6} \times \textcircled{7} \times \textcircled{8} \times \textcircled{9} \times \textcircled{10} \times \textcircled{11} \times \textcircled{12} \times \textcircled{13} \times \textcircled{14} \times \textcircled{15}) \geq 75\%$ <math>\textcircled{4} \times \text{みなし仕入率 (90\% 80\% 70\% 60\% 50\% 40\%)}</math> </p>
---	---

● 別表十一（一の二）改正対応を行いました。

[7]公益法人等・協同組合等の繰入限度額欄の計算について改正に対応しました。

※公益法人等又は協同組合等の繰入限度額の割増特例の制度廃止

公益法人等・協同組合等の事業期間の自年月日が「令和5年4月1日以後」の場合、[7]欄は計算しません。

一括評価金銭債権に係る貸倒引当金の損金算入に関する明細書			事 年
当 期 繰 入 額	1		円
期 末 一 括 評 価 金 銭 債 権 の 帳 簿 価 額 の 合 計 額 (23 の 計)	2		
繰 入 限 度 額 の 計 算	3		
貸 倒 実 績 率 (16)	4		円
実 質 的 に 債 権 と み ら れ な い も の の 額 を 控 除 し た 期 末 一 括 評 価 金 銭 債 権 の 帳 簿 価 額 の 合 計 額 (25 の 計)	5		円
法 定 の 繰 入 率	6		1.000
繰 入 限 度 額 (2) × (3) 又は (4) × (5)	7		円
公 益 法 人 等 ・ 協 同 組 合 等 の 繰 入 限 度 額 (6) × $\frac{102}{100}$	8		

電子申告システム 更新内容

24. 01

国 税

法人税・消費税

【法人税】令和6年1月4日e-Taxの更新に対応しました。

e-Taxにおいて、[110]法人税申告書プログラムで用意している全別表
（[200]追加別表含む）が受付開始となりました。

法人税申告書（* のついている表はオプションです。）

<input checked="" type="checkbox"/> 別表 1	<input type="checkbox"/> 別表 6-1	<input type="checkbox"/> 別表 6-17*	<input type="checkbox"/> 別表 11(1の2)	<input type="checkbox"/> 別表 16-7
<input checked="" type="checkbox"/> (別表1次葉)	<input type="checkbox"/> 別表 6-2*	<input type="checkbox"/> 別表 6-23*	<input type="checkbox"/> 別表 11-2	<input type="checkbox"/> 別表 16-8
<input type="checkbox"/> 別表 2	<input type="checkbox"/> 別表 6(2の2)*	<input type="checkbox"/> 別表 6-25*	<input type="checkbox"/> 別表 13-2	<input type="checkbox"/> 別表 16-9*
<input type="checkbox"/> 別表 3-1	<input type="checkbox"/> 別表 6-3*	<input type="checkbox"/> 別表 6-26*	<input type="checkbox"/> 別表 13-5	<input type="checkbox"/> 別表 16-10
<input type="checkbox"/> 別表 3-1付	<input type="checkbox"/> 別表 6-3付1*	<input type="checkbox"/> 別表 6-26付1*	<input type="checkbox"/> 別表 14-2	<input type="checkbox"/> 適用額明細書
<input type="checkbox"/> 別表 4(一般)	<input type="checkbox"/> 別表 6-4*	<input type="checkbox"/> 別表 6-26付2*	<input type="checkbox"/> 別表 14-6*	<input type="checkbox"/> 特別償却付表*
<input checked="" type="checkbox"/> 別表 4(簡易)	<input type="checkbox"/> 別表 6-6*	<input type="checkbox"/> 別表 7-1	<input type="checkbox"/> 別表 15	<input type="checkbox"/>
<input checked="" type="checkbox"/> (別表 4 次葉)	<input type="checkbox"/> 別表 6-9*	<input type="checkbox"/> 別表 8-1	<input type="checkbox"/> 別表 16-1	<input type="checkbox"/>
<input checked="" type="checkbox"/> 別表 5-1	<input type="checkbox"/> 別表 6-10*	<input type="checkbox"/> 別表 8-2*	<input type="checkbox"/> 別表 16-2	<input type="checkbox"/>
<input type="checkbox"/> 別表 5-1付	<input type="checkbox"/> 別表 6-11*	<input type="checkbox"/> 別表 10-7*	<input type="checkbox"/> 別表 16-4	<input type="checkbox"/>
<input checked="" type="checkbox"/> 別表 5-2	<input type="checkbox"/> 別表 6-14*	<input type="checkbox"/> 別表 11-1	<input type="checkbox"/> 別表 16-6	<input type="checkbox"/>

【消費税】個人事業者用計算表の変換対応を行いました。

所得税確定申告書（個人決算書を含む）、財産債務調書、贈与税申告書の電子申告は
次回弊社プログラムの更新(1月下旬～2月上旬)後よりご利用いただけます。

次の更新までもうしばらくお待ちいただきますようお願い申し上げます。

- 青色申告決算書（一般用）、収支内訳書（一般用）の令和5年分以降用様式に対応しました。

【青色申告決算書（一般用）】 2 ページ目、3 ページ目のレイアウトが大きく変わりました。

2 ページ目

[illegible]

3 ページ目

F A 3 0 5 1

○売上（収入）金額の明細
記入の際は、先頭に「丁」を付けた上で13桁の数字を記入してください。

売上先名	所在地	登録番号（法人番号）※	売上（収入）金額 円
上記以外の売上先の計（雑収入を含む）			
計			

○仕入金額の明細

仕入先名	所在地	登録番号（法人番号）※	仕入金額 円
上記以外の仕入先の計			
計			

○減価償却費の計算

減価償却資産の種類等 （繰延資産を含む）	面積又は数量	取得年月	④取得価額 （償却保証額） 円	⑤償却の基本になる金額 円	償却方法	耐用年数 年	②償却率又は定率 %	③本年中の償却期間 月	⑥本年分の普通償却費 （⑧×⑨×⑩） 円	⑪割増（特別償却費） 円	⑫本年分の償却費合計 （⑩＋⑪） 円	⑬事業専用割合 %	⑭本年分の必要経費算入額 （⑬×⑭） 円	⑮未償却残高 （期末残高） 円	摘要	
		年 月	()	()				12								
			()	()				12								
			()	()				12								
			()	()				12								
			()	()				12								
			()	()				12								
計			()	()				12								

○利子割引料の内訳（金融機関を除く）

支払先の住所・氏名	期末現在の借入金等の金額 円	本年中の利子割引料 円	左のうち必要経費算入額 円

○税理士・弁護士等の報酬・料金の内訳

支払先の住所・氏名	本年中の報酬等の金額 円	左のうち必要経費算入額 円	所得税及び復興特別所得税の源泉徴収額 円

●本年中における特殊事情

本年中における
特殊事情
右下から移動
全角32文字×5行
↓
全角19文字×15行
※更新前に入力済のデータは削除

減価償却費の計算
7行になりました。
フォームにおける総入力行数
更はありません。

(注) 平成19年4月1日以後に取得した減価償却資産について定率法を採用する場合にのみ⑩欄のカッコ内に償却保証額を記入します。

【収支内訳書（一般用）】 2 ページ目のレイアウトが大きく変わりました。

・売上（収入）金額の明細

・仕入金額の明細

登録番号（法人番号）欄が追加となりました。

※登録番号は先頭にTを付けます。

本年中における
特殊事情

右下から移動

全角35文字×9行

全角19文字×15行

※更新前に入力済のデータは削除

地代家賃の内訳

利子割引料の内訳の上から

右横へ移動

2 ページ目

[illegible]

● 収支内訳書（不動産所得用）月額月の印字を追加しました。

月額欄において年の途中の家賃変更に対応できるように、入力欄は2段となっています。

印刷においては、収支内訳書は青色決算書と違って枠が狭く、今まで印刷できませんでしたがお客さまからの要望により、「～〇月」と「〇月～」を右欄外に印刷するよう機能追加しました。

賃 賃 料	
月額 円	
1月まで	180,000
2月から	200,000

本 年	保 証 金
貸 貸	料 数
月 額	也 (期 末 残 高)
180,000円	円
200,000	180,000

● 不動産所得用付表の様式変更に対応しました。

※表示、及び印刷文字の変更のみ。金額入力欄や計算の変更はありません。