

お得意様各位

令和5年6月15日
株式会社 タテムラ
システムサービス課
福生市牛浜104

System-V

法人税申告書・届出書・勘定科目内訳明細書・電子申告等のネット更新について

拝啓 時下ますますご清栄のこととお慶び申し上げます。平素は格別のお取引を賜り誠にありがとうございます。

令和5年度法人税申告書・届出書・電子申告プログラムが完成しましたのでお知らせします。

ネット更新は、令和5年6月19日(月) 10:00より可能です

電子申告システムをお持ちのお客様は、電子申告環境設定の更新作業も行ってください。
令和5年5月22日以降更新を待っていただいておりますe-Taxソフトにつきましても、あわせて更新作業を行っていただきますようお願いいたします。(e-Tax更新を行わないとデータ変換が正しくできませんので必ず行ってください。)

勘定科目内訳書プログラムは「元号変更」ボタンを削除しました。フォームや入出力の変更はございません。

詳しくは、同封の資料を参照の上、更新作業を行っていただきますようお願い申し上げます。
今後とも倍旧のお引き立てのほど、宜しくお願い申し上げます。

敬具

送付資料目次

※改正保守のご加入(未納含む)及びご注文にもとづき、以下の内容を同封しております。

送付プログラム

プログラムの送付はございません。ネット更新をお願いいたします。

取扱説明書

・ <https://www.ss.tatemura.com/> より確認できます。

案内資料

- ・ System-V ネット更新作業手順及びバージョンNO. 一覧表 1～2
- ・ 電子申告 環境設定インストール方法 3～5
- ・ 法人税申告書 更新内容 6～8
- ・ 勘定科目内訳明細書 更新内容 8
- ・ 届出書セット 更新内容 9～10
- ・ 電子申告システム 更新内容 11

送付内容のお問い合わせ先

送付内容に関するお問い合わせにつきましては、サービス課までご連絡くださいますようお願いいたします。尚、保守にご加入のお客様はフリーダイヤルをご利用ください。

TEL 042-553-5311 (AM10:00～12:00 PM1:00～3:30)
FAX 042-553-9901

以上

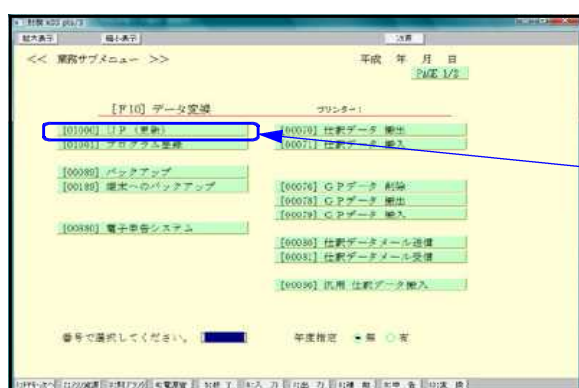
プログラム等のネット更新をご希望のお客様には、弊社システムに更新があった場合マルチウィンドウ端末起動時に以下のメッセージを表示するようになっております。

プログラム更新 ○○個のファイルが新しくなっています
1000番の4で更新できます
*** 以上を読んだら Enter を押してください ***

また、同時に更新内容につきましては、あらかじめご登録いただいているメールアドレスに更新のお知らせを送信します。

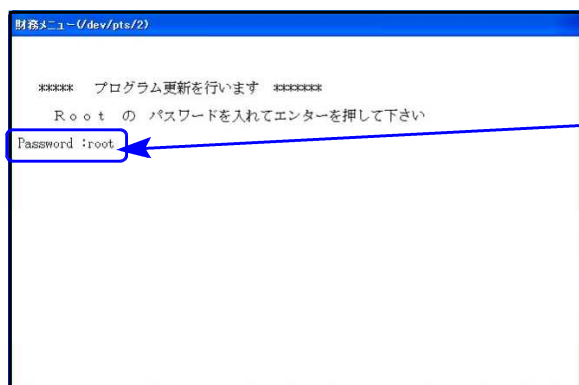
上記メッセージを表示した場合、System-Vの更新(サーバー側)及び電子の環境更新(各端末側)がございますので、以下の作業手順に従って更新作業を行ってください。

サーバーの更新方法



① 初期メニューより **[F10]** データ変換を選択します。**[1000] UP (更新)**を呼び出します。

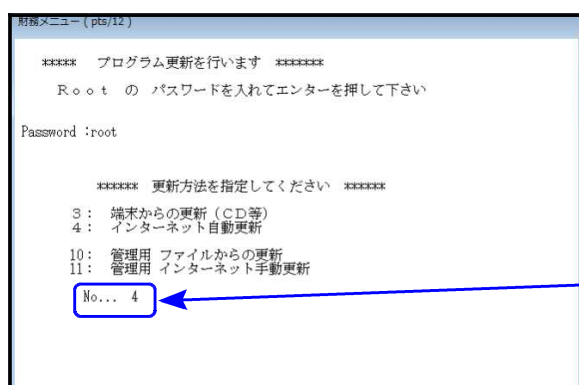
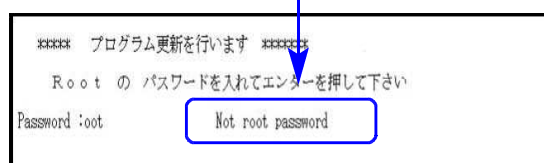
1000 **Enter** を押します。



② 左図の画面を表示します。

Enter を押します。
(rootは入力しません)

root は消さないようにしてください。
※パスワードを消した場合エラーを表示します。



③ 左図の画面を表示します。

『4』インターネット自動更新を選択します。

4 **Enter** と押します。

```

財務:V32 pte/19

***** プログラム更新を行います *****

Root の パスワードを入れてエンターを押して下さい

Password :root

***** 更新元を指定してください *****

1: ホストサーバの フロッピー
2: ホストサーバの CD
3: 端末の FD/CD
4: インターネット更新
5: ファイルからの更新

No... インターネット更新できませんか調べています
Check host=www.tatemura.co.jp/loginck.html Next
Check host=tam1.net/loginck.html Next
Check host=www.tatemura.net/loginck.html 4
Find listURL http://www.tatemura.com/cgi/lylist.cgi
Check host=www.tatemura.com/cgi/lylist.cgi Find Data
FileCheck from http://www.tatemura.com/cgi/prdown/tub80/download.cgi 4

```

④ 左図の画面を表示します。

『インターネットで更新できるか調べています』のメッセージを表示します。
チェック終了後にインストールが始まりますので終了までそのままお待ちください。

転送作業は全システムを見比べ、差分をインストールしております。
インターネットの環境にもよりますが、『10～20分』かかります。

```

財務:V32 pte/19
Date: Wed, 10 Feb 2010 02:23:40 GMT
Server: Apache
Check: cc8c8d1bc509049385dea0aa9cd3d20
Content-Length: 494713
Connection: close
Content-Type: application/octet-stream bin

8
構築情報ファイル をインストールします[y/n/a/l]? ...A
HTTP/1.1 200 OK
Date: Wed, 10 Feb 2010 02:23:42 GMT
Server: Apache
Check: 004737b4004f727c6ed87d82b8c4b83e
Content-Length: 12133
Connection: close
Content-Type: application/octet-stream bin

3
G Pの初期値 をインストールします[y/n/a/l]? ...A
0

***** OOファイルを更新しました *****
F5 を押してください

```

⑤ 転送作業が終了すると、更新したファイル数を表示します。

⑥ **F5** を押して更新画面を終了します。

⑦ サーバーを再起動してください。

転送後のバージョン確認

下記のプログラムは **F9**（申告・個人・分析）の1頁目・**F10**（データ変換）の1頁目に表示します。

PG番号	プログラム名	HD-VER	備 考
97	GP年度更新	V-6.17	
110	法人税申告書 R5年度	V-6.40	・法人税 令和5年改正に対応しました。 ・「連結納税制度」廃止に伴う様式変更に対応しました。
(110内) 200	*オプション* 追加法人税申告書	V-6.40	
190	WP版法人税申告書	V-6.40	
130	勘定科目内訳明細書	V-6.10	[元号変更] ボタンを削除しました。
1110	届出書セット R5年度	V-6.41	令和5年改正に対応しました。
880	電子申告	V-6.22	・令和5年5月22日、及び6月19日のe-Taxの更新に対応しました。 ・財務諸表の外字及び半角カタカナの置換え機能を追加しました。

※電子申告をご利用のコンピュータにおきましては、電子申告環境設定インストールも行ってください。(P.3～5)

《 Windows 11/10 (Microsoft Edge) 》

電子申告 環境設定インストール方法

※電子申告をご利用のコンピュータでのみ作業を行ってください※

23. 06

- ・インストールを行う際は、全てのプログラムを終了してください。(マルチウィンドウ端末も閉じます。) 終了せずインストールを行うとプログラムが正常に動作しません。
- ・下記に沿って各端末機でインストール作業を行ってください。



<https://tatemura.co.jp/>

1. タテムラホームページを開き「サービス・サポート」をクリックします。



2. 「ダウンロード」をクリックします。



3. 左図の画面が開きます。
「ダウンロードはこちらから」をクリックします。



4. 電子申告の環境設定をインストールします。

左図ダウンロードページの
国税・地方税電子申告システム環境設定の
『インストール』をクリックします。



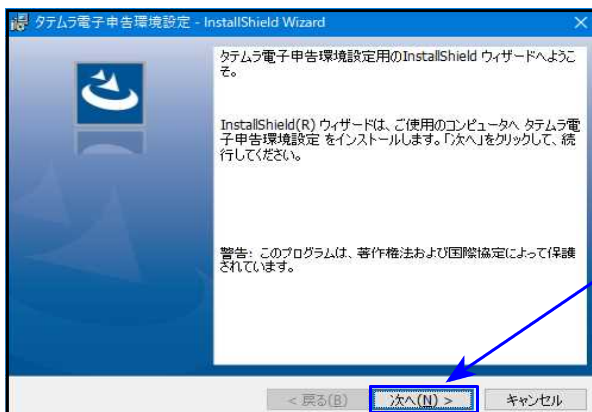
5. [インストール]をクリック後、
ダウンロードフォルダに保存が完了すると
左図を表示します。

[ファイルを開く]をクリックします。



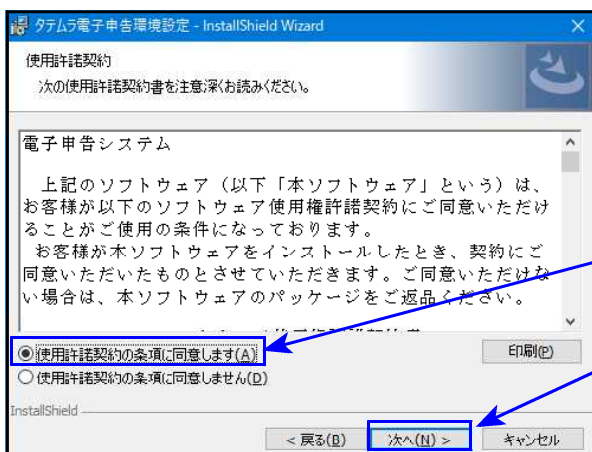
6. 左図の画面を表示します。

7. の画面を表示するまでしばらくお待ちください。



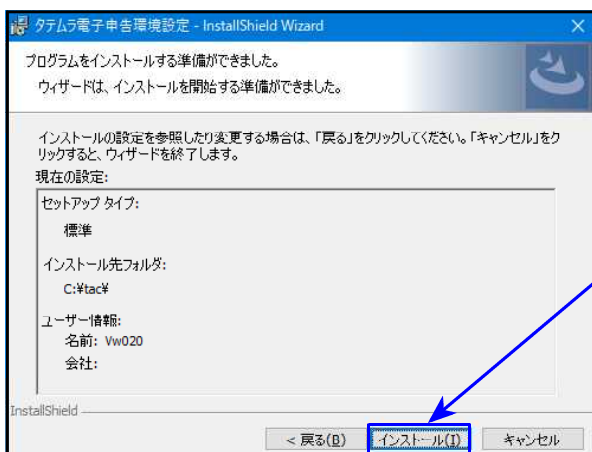
7. 左図の画面を表示します。

「次へ」をクリックします。



8. 左図の画面を表示します。

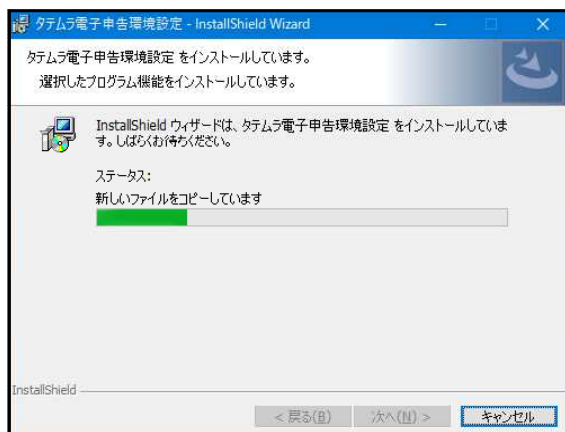
使用許諾契約書をお読みいただき、「同意します」に●を付け替えた後、「次へ」をクリックします



9. 左図の画面を表示します。

「インストール」をクリックします。

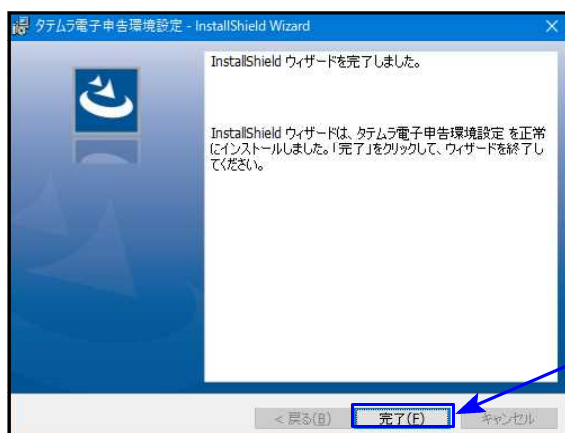
※ご利用の環境によっては、**インストール** クリック後、次の画面に変わるまで数分間無反応状態に見えることがあります。再クリックはせずにそのままお待ちください。



10. 更新作業が始まります。

11. の画面を表示するまでそのままお待ちください。

※下図の画面が出た場合は、[OK] をクリックして先に進み、完了したらパソコンの再起動を行ってください。



11. 「セットアップの完了」と表示したら、「完了」をクリックします。

以上で更新作業は終了です。

※e-Taxソフトの更新も行ってください。

e-Taxソフトの更新が必要です

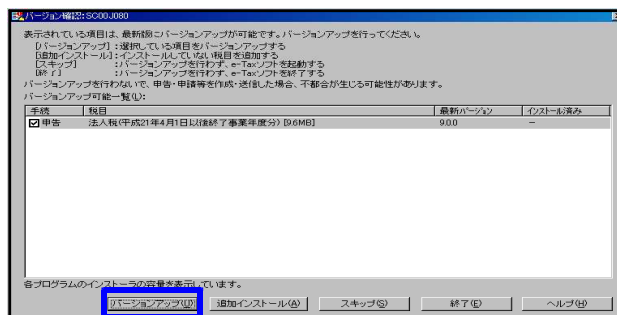
e-Taxのバージョンアップが令和5年5月22日と6月19日にあり、更新をお待ちいただいております。今回、弊社電子申告ソフトの更新と一緒にe-Taxソフトの更新作業も行っていただきますようお願いします。

以下の方法でバージョンアップしてください。

1. デスクトップ上のe-Taxソフトのアイコンをダブルクリック。



2. インターネット接続をOK→国税庁からのお知らせをOK、にして進みます。



3. 上記の画面が表示されましたら、「バージョンアップ」をクリックし、画面に従ってバージョンアップ作業をお願いいたします。

● 更新内容

令和5年度改正による、法人税申告書の変更内容は以下の通りです。
WP版法人税申告書につきましても、様式変更に対応しました。

内容変更に伴い

- ・各表の転記元、転記先の画面文字も変更しております。
- ・入力メニュー、印刷メニュー、帳票選択等も変更となりました。
- ・年度更新も対応しました。

※[200]追加法人税申告書(オプション)内の「特別償却の付表」につきましては、令和5年6月15日時点で令和5年様式が未公開のため、次回更新時に対応予定です。

法人税申告書 連結納税制度廃止に伴う様式変更があった別表

別表二	別表五(一)付表	別表十一(一)	別表十一(一の二)	別表十一(二)	別表十三(二)								
別表十三(五)	別十六(一)	別表十六(二)	別表十六(四)	別表十六(六)	別表十六(八)								
別表十六(十)	<div>事業年度・法人名欄 が変更となりました。</div> <div><table><tr><td>事業年度 又は連結 事業年度</td><td>令和 4・5・1 令和 5・4・30</td><td>法人名</td><td>株式会社 東京商事 (</td></tr></table><div>↓</div><table><tr><td>事業年度</td><td>令和 5・5・1 令和 6・4・30</td><td>法人名</td><td>株式会社 東京商事</td></tr></table></div>					事業年度 又は連結 事業年度	令和 4・5・1 令和 5・4・30	法人名	株式会社 東京商事 (事業年度	令和 5・5・1 令和 6・4・30	法人名	株式会社 東京商事
事業年度 又は連結 事業年度	令和 4・5・1 令和 5・4・30	法人名	株式会社 東京商事 (
事業年度	令和 5・5・1 令和 6・4・30	法人名	株式会社 東京商事										

表 種	そ の 他 の 変 更 内 容
法人税申告書 別表一	<ul style="list-style-type: none"> ・右枠外が、『令五・四・一以後終了事業年度等分』になりました。 ・修正申告の、「申告前」の税額・還付金額以外の欄が削除となりました。
別表三(一) 別表三(一)付表一	<ul style="list-style-type: none"> ・他表の項目番号変更により、項目表示等が変更となりました。 ・付表一[15][26][27]の項目名が変更となりました。
別表三(二) 別表三(三)	※※現在停止している別表のため、削除しました※※
別表四	<ul style="list-style-type: none"> ・一般様式：[50]の項目名変更、及び②が入力項目となりました。 ・簡易様式：次葉の印刷において、次葉が加算のみ2項目の場合印刷されないケースがありましたので機能改善しました。
別表五(二)	最下項目タイトルから、「連結」表記が削除となりました。
別表七(一)	<ul style="list-style-type: none"> ・表名から「又は災害損失金」が削除となりました。 ・当期分の項目名変更、及び災害と青色の項目が上下で入れ替わりました。 ・災害損失項目タイトルが変更となりました。 ・[16]の項目名変更、及び[16]③が白色申告専用項目となりました。
別表八(一)	<ul style="list-style-type: none"> ・基準年度実績計算欄・負債利子等の額の計算欄が削除となって付表一と別表八(一)がひとつになりました。 ・印刷が1頁を超える場合、今までは続表でしたが、別表八(一)を複数頁印刷するよう機能変更しました。

別表十一(一の二)	<ul style="list-style-type: none"> ・[7]の計算から、$(6) \times 104/100$ が削除となりました。 ・貸倒実績率の計算欄の項目名から「連結」表記が削除となり項目名が変更、及び1項目削除となりました。
別表十三(二)	[1]の項目名から「連結」表記が削除となりました。
別表十三(五)	<ul style="list-style-type: none"> ・[1]の5列目、[31]項目名から「連結」表記が削除となりました。 ・[27][33][36]の分子の値に60と90が追加となりました。【※注 参照】
別表十四(二)	[10][15]の項目名が変更となりました。
別表十六(八)	[1][2][3]の項目名から「連結」表記が削除となりました。
別表十六(十)	[1]の項目名から「連結」表記が削除となりました。
適用額明細書	左上「様式第一」が「別記様式」に変更となりました。

【※注】別表十三(五)：[27][33][36]欄の率選択について

令和5年版より、様式と同じように分子の値を選択するよう仕様変更しました。すでにデータ入力している場合は選択した値が消えています。分子の値を選択し直してください。

令和5年版

圧縮限度額	70	27	60
$((23) \text{又は}(26)) \times (10) \times$	100		70
			75
			80
			90
			100

分子の値を選択し直してください。

令和4年版まで

合	圧縮限度額	27
	$((23) \text{又は}(26)) \times (10) \times$	
圧縮限度超過	$(21) - (27)$	
取得価額に算入しない		0.8
$((21) \text{と}(27) \text{の少ない金額}) \text{又は} (($		0.7
$\text{と}(27) \text{の少ない金額}) \times (24) / ($		0.75
対	(6)を転記しない場合は	1.0
	対価の額の合計額	

[200] 法人税申告書 追加別表オプション

※オプションプログラムをご購入の場合のみ※

連結納税制度廃止に伴う様式変更があった別表

別表六(二の二)	別表六(三)	別表六(三)付表一	別表六(四)	別表八(二)	別表十(七)
別表十四(六)	別表十六(九)				

表 種	その他の変更内容
別表六(二)	<ul style="list-style-type: none"> ・[4]の項目名が変更となりました。 ・令和4年様式の[5]が削除となり、以降の項目番号がひとつずつ繰り上がりました。
別表六(二の二)	表名、及び項目名から「個別控除対象外国法人税額」が削除となりました。
別表六(三)	<ul style="list-style-type: none"> ・表名から「等」が削除となりました。 ・項目タイトルから「個別控除余裕額」「個別控除限度超過額」「連結」表記が削除となりました。
別表六(四)	表名、及び項目名から「個別控除対象外国法人税額」「連結」表記が削除となりました。
別表六(六)	特別控除額に関する各別表の変更に合わせて変更となりました。(4項目削除となりました。)

別表六(九)	<ul style="list-style-type: none"> ・表名に「の額」が追加となりました。 ・「令和5年4月1日以後に開始」の項目が税額控除割合、及び当期税額基準額の欄に3項目ずつ追加となり、項目番号が変更となりました。 ・[3][10][12][13]の項目名が変更となりました。
別表六(十)	<ul style="list-style-type: none"> ・表名、[3][10][15][17]の項目名が変更となりました。 ・[10]の項目欄に12/100、0.375が追加、[15]の項目欄に12%が追加となり選択用のラジオボタンを追加しました。
別表六(十一)	項目タイトルから「連結」表記が削除となりました。
別表六(十四)	表名に「の額」が追加となりました。
別表六(十七)	<ul style="list-style-type: none"> ・別表六(十八)→別表六(十七)に変更となりました。 ・令和4年様式の[1]が削除して[2]～[3]の項目番号がひとつずつ繰上がり、[4]に細目が追加となりました。 ・項目タイトルから「連結」表記が削除となりました。
別表六(二十三)	<ul style="list-style-type: none"> ・別表六(二十四)、別表六(二十四)付表一統合→別表六(二十三)に変更となりました。 ・[34]の計算選択がなくなったため、ラジオボタンを削除しました。
別表六(二十五)	<ul style="list-style-type: none"> ・別表六(二十七)→別表六(二十五)に変更となりました。 ・項目タイトルから「連結」表記が削除となりました。
※※令和4年様式 別表六(二十八)・別表六(二十九)・別表六(三十) 削除となりました※※	
別表六(二十六) 〃 付表一・付表二	別表六(三十一)→別表六(二十六)に変更となりました。
別表八(二)	[20][21][24]の項目名が変更となりました。
別表十(七)	<ul style="list-style-type: none"> ・表名、及びⅡのタイトルから「連結所得」表記が削除となりました。 ・年度更新において、[23]基金に係る法人名・[24]基金の名称を繰越すよう、機能変更を行いました。
別表十六(九)	[3]の項目名が変更となりました。

勘定科目内訳明細書プログラム更新内容

23.06

● 更新内容

元号変更対応用の「元号変更」ボタンを削除しました。

受取手形の内訳書

ユーザ名：株式会社 東京商事

ヘルプ

(1ページ目)

【印刷する場合】

☐ ユーザコード
☐ ユーザ名

【印刷しない場合】

☐ 最終頁合計

1 頁へ移動(全4頁)

コピー

印刷

帳票選択(1)

帳票選択(2)

元号変更

②

行 NO.	M	振 出 人	振出年月日 支払期日	支 払 銀 行 名称(上)/支店名(下)	金 額	割引銀行名 及び支店名等	摘 要
1					円		

※様式、入力、印刷の変更はございません。

● 63：消費税簡易課税制度選択届出書

() 内表記が変更となりました。※下線部追加

第9号様式

消費税簡易課税制度選択届出書

収受印

年 月 日

届 納 税 地 (フリガナ) (〒 -) (電話番号 - -)

出 者 (フリガナ) 氏名又は名称及び代表者氏名

税務署長殿 法人番号

下記のとおり、消費税法第37条第1項に規定する簡易課税制度の適用を受けたいので、届出します。

☐ 所得税法等の一部を改正する法律(平成28年法律第15号)附則第51条の2第6項の規定又は消費税法施行令等の一部を改正する政令(平成30年政令第135号)附則第18条の規定により消費税法第37条第1項に規定する簡易課税制度の適用を受けたいので、届出します。

● 78：消費税及び地方消費税の更正の請求書(法人)

[21]欄の項目名が変更となりました。※「既確定税額」→「既確定譲渡割額」

計 算	中間納付済の既確定割額(円)	既確定割額
	この請求前の既確定譲渡割額	円
(更正の請求をする理由等)		

● 79：消費税及び地方消費税の更正の請求書(個人)

還付受取場所の指定に「公金受取口座」が追加となりました。※注記も追加

この請求前の既確定割額(円)	円
還付される税金の受取場所	<p>イ 銀行等の預金口座に振込みを希望する場合</p> <p>銀行 本店・支店 金庫・組合 出張所 漁協・農協 本所・支所</p> <p>預金口座番号</p> <p>ハ ゆうちょ銀行の貯金口座に振込みを希望する場合 貯金口座の記号番号</p> <p>ニ 郵便局等の窓口での受け取りを希望する場合 郵便局名等</p> <p><input type="checkbox"/> 公金受取口座への振込みを希望する場合 <input type="checkbox"/> 公金受取口座を利用する</p> <p>※ 個人番号(マイナンバー)の記載がない場合は、公金受取口座を利用することができません。</p>
添付書類	税理士署名

● 89：所得税・消費税納税地の異動又は変更に関する申出書

令和5年1月1日以降、異動・変更に関する届出書の提出が不要となり、年途中での納税地異動・変更の意志があるときの提出用として「申出書」ができましたので対応しました。

税務署受付印

1 0 6 0

所得税・消費税の納税地の異動又は変更に関する申出書

税務署長

年 月 日提出

納 税 地 (住所・居所地・事業所等(該当するものを○で囲んでください。)) (〒 -) (TEL - -)

上記以外の住所・事業所等 (〒 -) (TEL - -)

フリガナ 氏 名 生 年 月 日 年 月 日生

職 業 フリガナ 屋 号

納税地を次のとおり異動又は変更したので申し出ます。

1 納 税 地 (〒 -) 住所・居所 事業所等の 住所・居所・事業所等 区 分

(1) 異動・変更前の納税地

(2) 異動・変更後の納税地 上記の「納税地」のと同じ

● 304：適格請求書発行事業者の登録事項変更届出書（次葉）

「納税管理人を定めています。」→「納税管理人の届出をしています。」に変更となりました。

係 る 確 認 事	人 氏 名 等		す で の 間 に 提 出 す る 場 合
	納税管理人の届出をしています。 「はい」の場合は、消費税納税管理人届出書の提出日を記載してください。 消費税納税管理人届出書 （提出日： 年 月 日）		

● 『令和5年10月1日以降用』

適格請求書発行事業者用届出書を追加しました。

令和5年9月30日までに提出する
場合に使用する届出書：301～305

令和5年10月1日以降に提出する
場合に使用する届出書：311～315

＜適格請求書発行事業者＞	
301:登録申請書（国内）	
302: //	（次葉）
303:登載事項変更届出書	
304: //	（次葉）
305:登録取消し届出書	
306:死亡届出書	
【R5.10.1以降】	
311:登録申請書（国内）	
312: //	（次葉）
313:登載事項変更届出書	
314: //	（次葉）
315:登録取消し届出書	

※提出日に合った届出書をご利用ください。

1. 税制改正によるe-Tax更新に伴い、弊社法人税申告書電子申告変換も対応しました。

e-Tax対応別表

令和5年6月時点でのe-Tax電子申告ソフト受付別表は変換画面に表示する別表のみです。

<input type="checkbox"/> 別表 1	<input type="checkbox"/> 別表 8-1
<input type="checkbox"/> (別表1次葉)	<input type="checkbox"/> 別表 11-1
<input type="checkbox"/> 別表 2	<input type="checkbox"/> 別表 11(1の2)
<input type="checkbox"/> 別表 4(一般)	<input type="checkbox"/> 別表 15
<input type="checkbox"/> 別表 4(簡易)	<input type="checkbox"/> 別表 16-1
<input type="checkbox"/> (別表 4 次葉)	<input type="checkbox"/> 別表 16-2
<input type="checkbox"/> 別表 5-1	<input type="checkbox"/> 別表 16-7
<input type="checkbox"/> 別表 5-1付	<input type="checkbox"/> 別表 16-8
<input type="checkbox"/> 別表 5-2	<input type="checkbox"/> 適用額明細書
<input type="checkbox"/> 別表 6-1	<input type="checkbox"/>
<input type="checkbox"/> 別表 7-1	<input type="checkbox"/>

※左記以外の別表
e-Taxでの用意がないため変換しません。

e-Tax未対応の別表につきましては、
PDF添付送信 または **別途郵送等**で提出
していただきますようお願いいたします。

※すべての別表が受付開始となるのは例年ですと9月中旬（特別償却の付表は12月）
のe-Tax更新以後です。e-Taxの受付開始に合わせて弊社の変換も対応します。

「還付金振込の電子通知(e-Taxによる通知) 希望」指定の対応

[110]法人税申告書…[10]基本情報登録画面の最後にチェック欄を追加しています。

【電子申告用】

この申告書に係る通知等がある場合、e-Taxによる通知を希望します。(☐ 加算税 ☒ 還付金振込)

希望する場合、ここにチェックを付けることにより電子変換に反映されます。

2. 財務諸表の文字チェック強化に対応しました。

e-Taxの受付において、送信された財務諸表データ(XBRL帳票)内の利用可能文字のチェック強化により、令和5年5月22日以降送信された財務諸表データ(XBRL帳票)にe-Taxで使
できない文字(外字、半角カナ等)が使用されている場合は收受拒否され、受信通知に
【HUBH001:送信されたデータ形式では読み取ることができません。】のエラーメッ
セージを表示するようになりました。



[31]決算書の企業情報等、[32]株主資本変動計算、[33][34][35]個別注記表内で外字、
半角カタカナを使用していた場合

- | | |
|--|---|
| <ul style="list-style-type: none"> ・半角カタカナ → 全角カタカナ ・外字 → [100]外字変換登録の代替文字 | } で変換するよう機能改善しました。
※令和5年以降※
代替文字をカタカナにする場合は、全角で入力してください |
|--|---|

※令和4年以前の変換については非対応のため、外字・半角カタカナは使用しないでください。

使用可能文字についてはe-Taxホームページにて確認をお願いします。

<https://www.e-tax.nta.go.jp/tetsuzuki/tetsuzuki7.htm>